

# 2022학년도 전기 법무대학원 입학시험 zoom 매뉴얼

학생용

# 컴퓨터/노트북 사용

## 1. 메일/문자로 발송된 링크 클릭

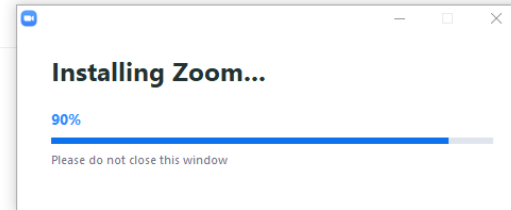
## 2. zoom을 처음 사용하는 경우 파일 설치 진행

zoom

지원 한국어 ▾

Zoom 클라이언트를 설치한 후 아래 **회의 시작**을(를) 클릭합니다

회의 시작



Copyright ©2020 Zoom Video Communications, Inc. All rights reserved.  
개인정보 보호정책 및 법적 정책

알림을 받으면 유지를 클릭하고  
**Zoom... .exe**을(를) 클릭합니다.



### 3. 회의 시작 버튼 클릭

zoom

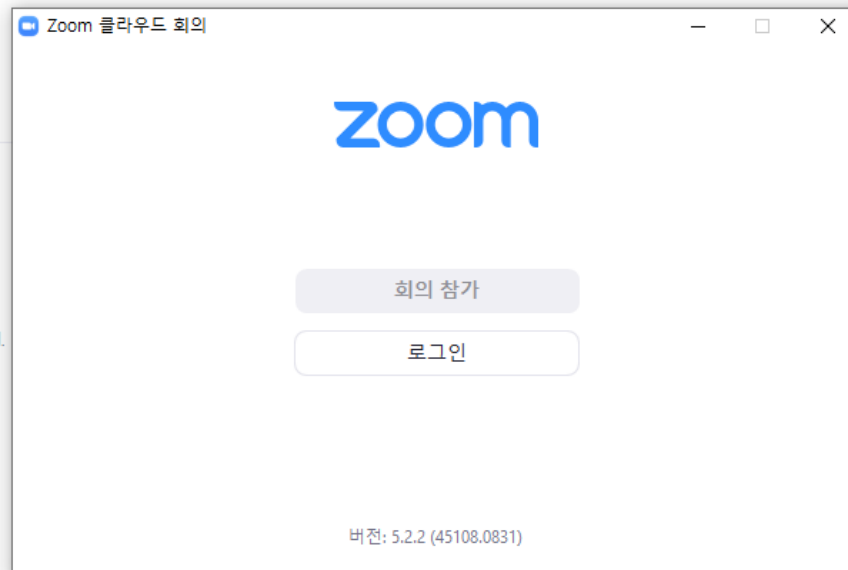
지원 한국어 ▾

브라우저에 표시된 대화 상자에서 **Zoom Meetings 열기**을(를) 클릭합니다  
대화 상자가 표시되지 않으면 아래 **회의 시작**을(를) 클릭합니다.

회의 시작

Zoom 클라이언트가 설치되어 있지 않습니까? [지금 다운로드](#)

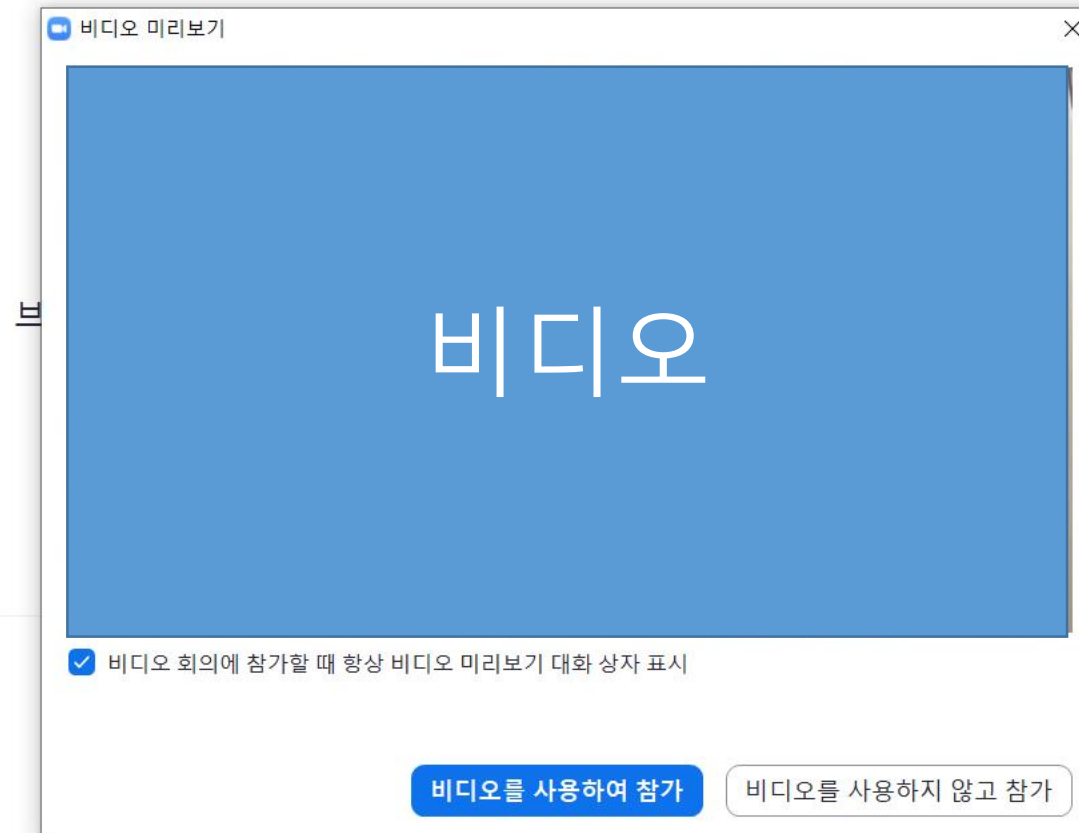
Copyright ©2020 Zoom Video Communications, Inc. All rights reserved.  
개인정보 보호정책 및 법적 정책



### 3. 1. 비디오 및 오디오 점검

zoom

지원



## 4. [수험번호\_이름] 형식으로 입력

zoom

Zoom Meetings을(를) 여시겠습니까?

https://zoom.us에서 이 애플리케이션을 열려고 합니다.

☐ 항상 zoom.us에서 연결된 앱에 있는 이 유형의 링크를 열도록 허용

Zoom Meetings 열기

취소

Zoom 클라이언트를 설치한 후 아래 화면(들)을 클릭합니다

이름 입력

이름  
LL1101\_홍길동

☒ 이후 회의에서 내 이름 기억

회의 참가

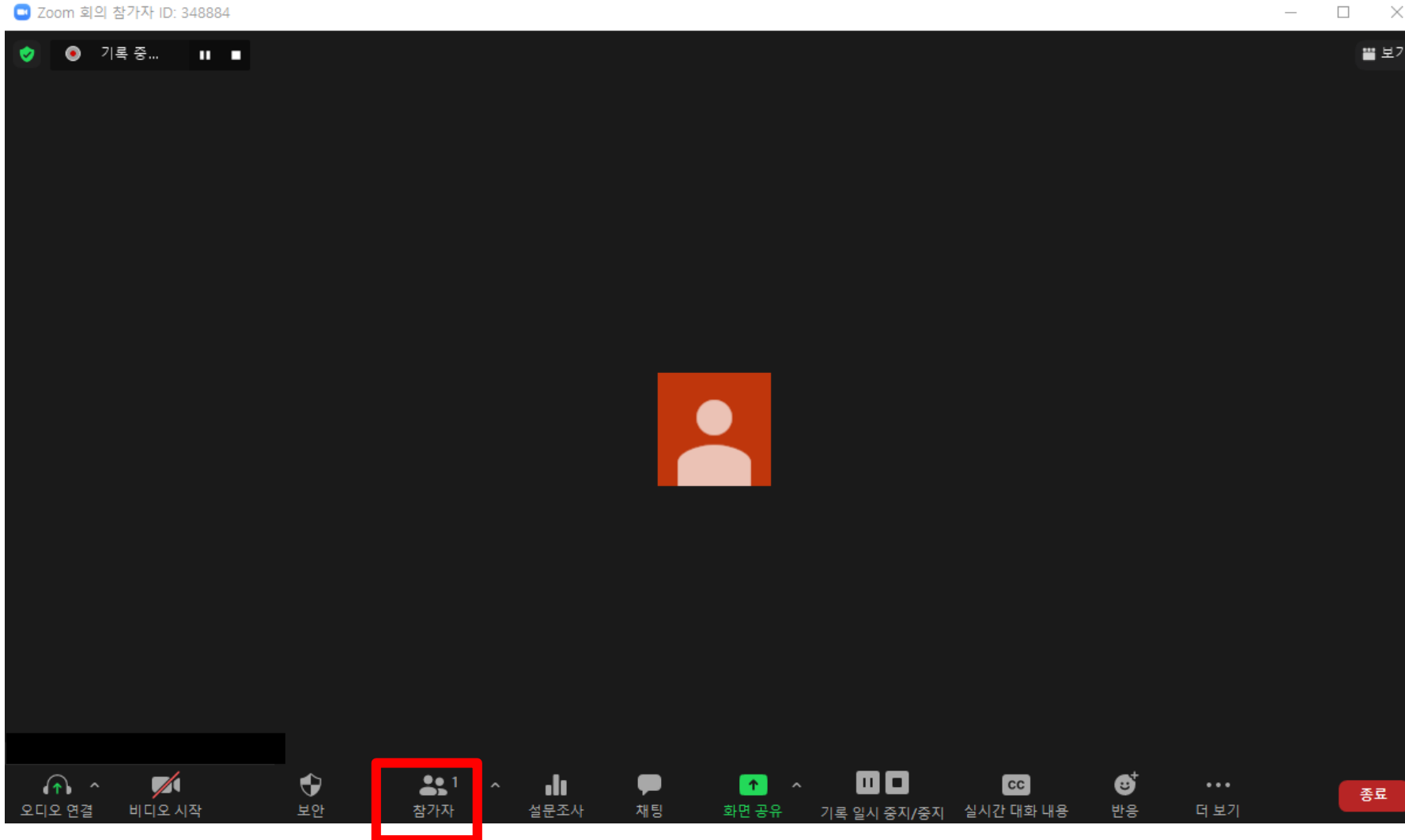
취소

## [주의]


해당 컴퓨터에서 이전에 zoom으로 로그인한 적이 있다면  
이러한 경우 입장 후 미팅방에서 이름 변경이 가능합니다.



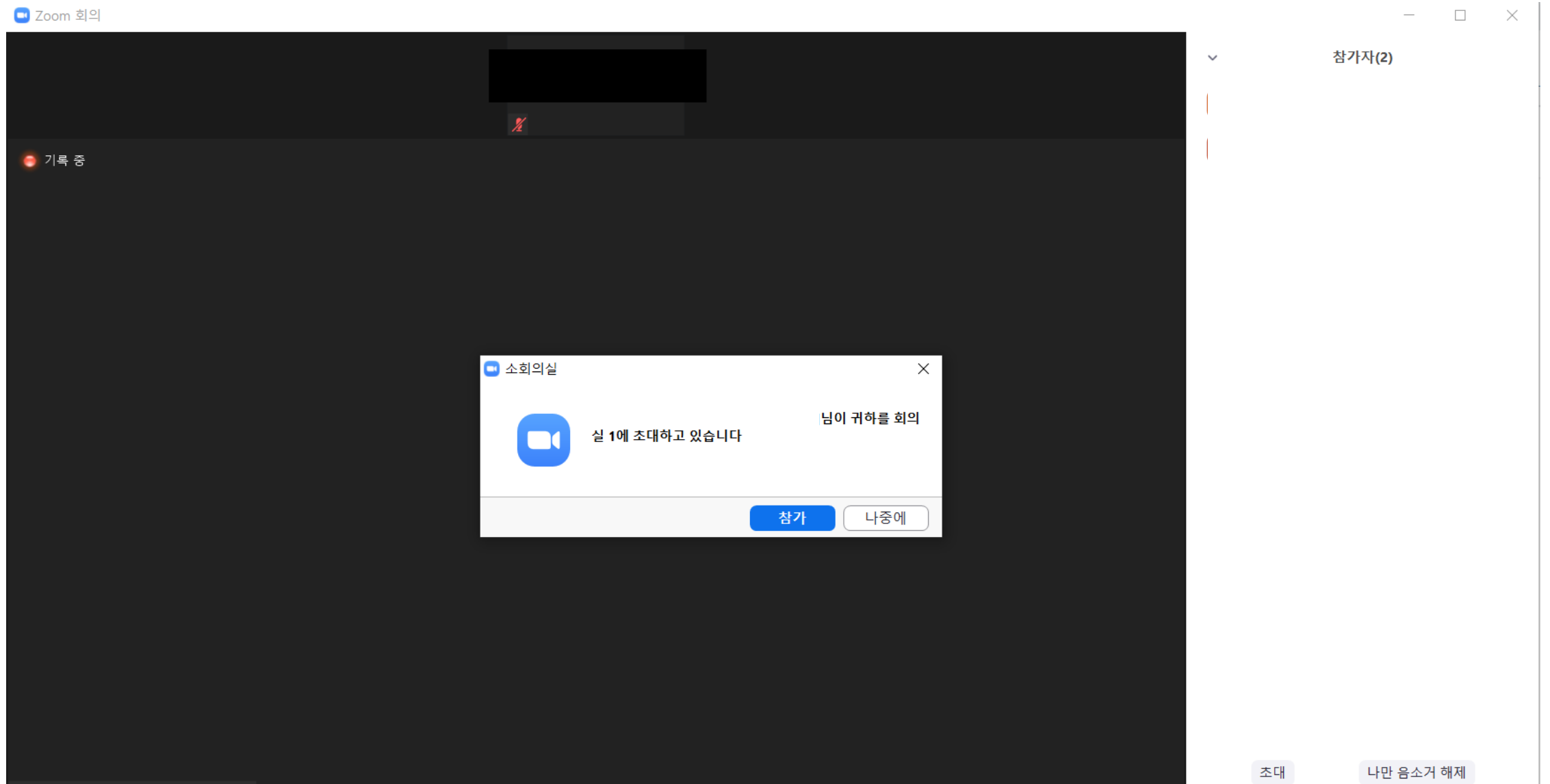
## 5. 미팅방에서 대기 및 이름변경 [참가자] 버튼 클릭



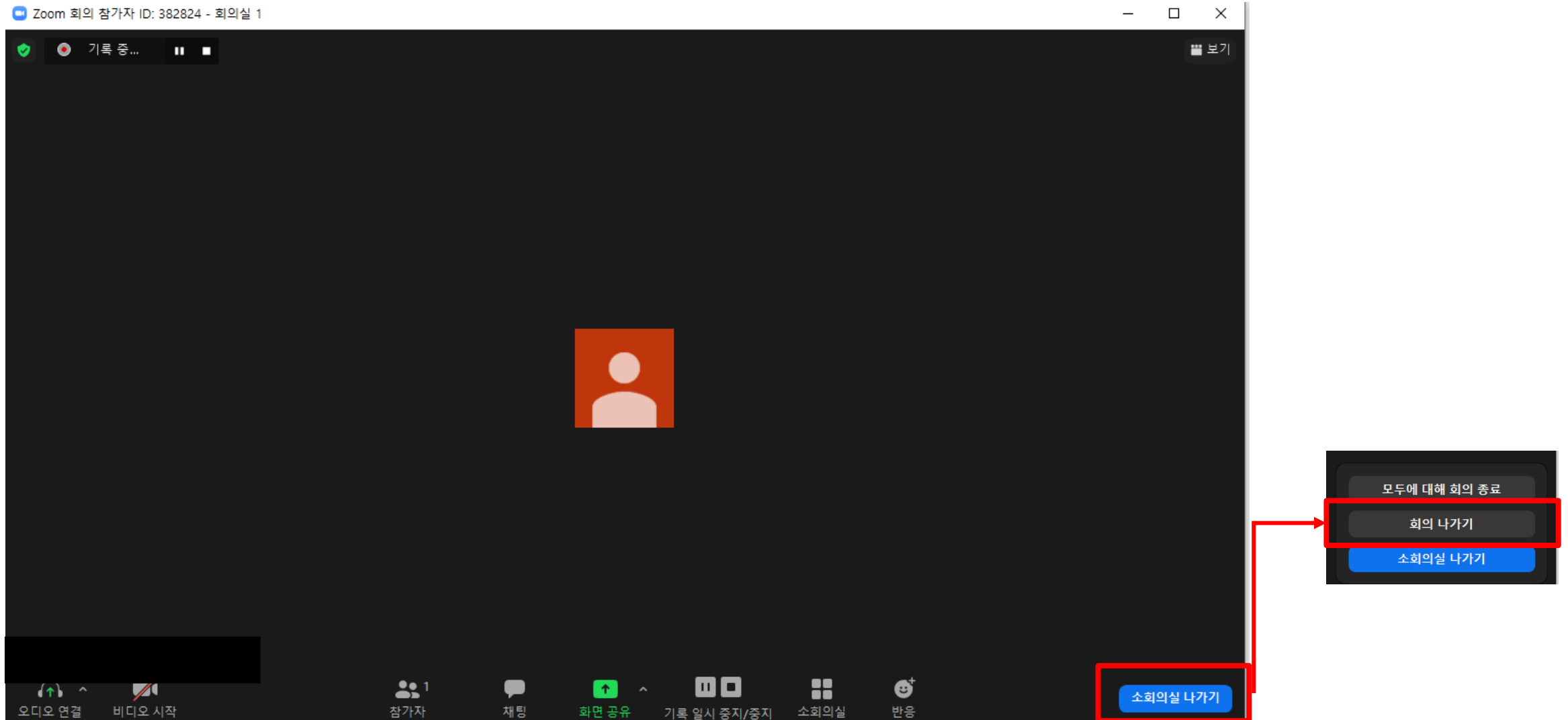
## 5. 1. 미팅방에서 대기 및 이름변경



## 6. 초대 [참가] 후 소회의실 입장하여 면접 진행



## 7. 면접 종료 후 [소회의실 나가기] 클릭 후 [회의 나가기] 클릭

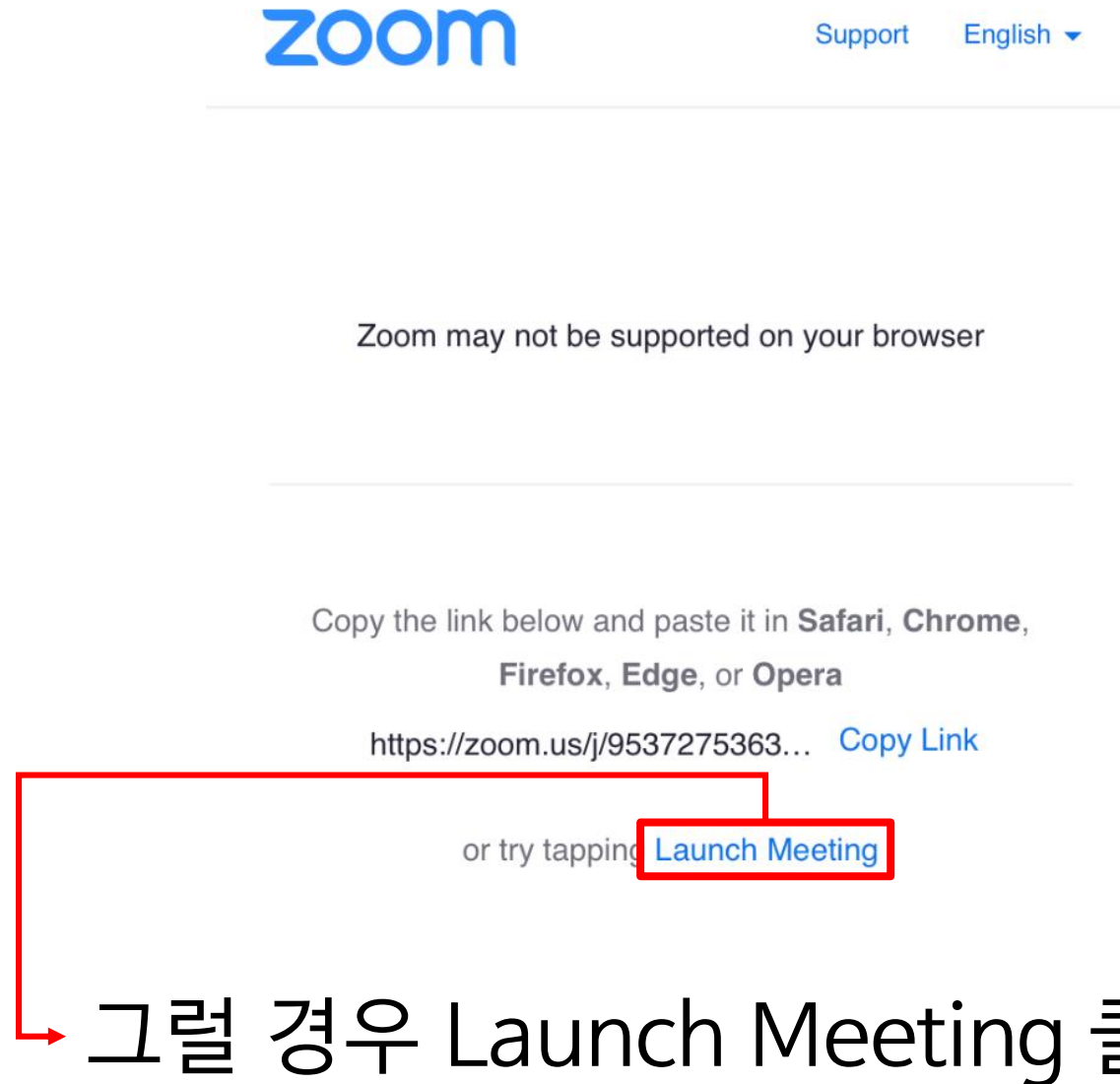


# 핸드폰 사용

★ 가급적 통신이 원활하게 되는 곳에서 사용을 부탁드립니다.  
핸드폰의 경우 다소 통신이 불안한 경우가 있으며,  
이로 인한 면접 재응시는 불가합니다.

1. Playstore/App store에서 zoom 어플 다운 후 아래 링크 클릭  
혹은 링크 복사하여 Safari, Chrome, Firefox, Edge를 통해 실행

## 2. 지원되지 않은 브라우저의 경우 아래와 같은 경고창이 나옴



### 3. [수험번호\_이름] 형식으로 입력



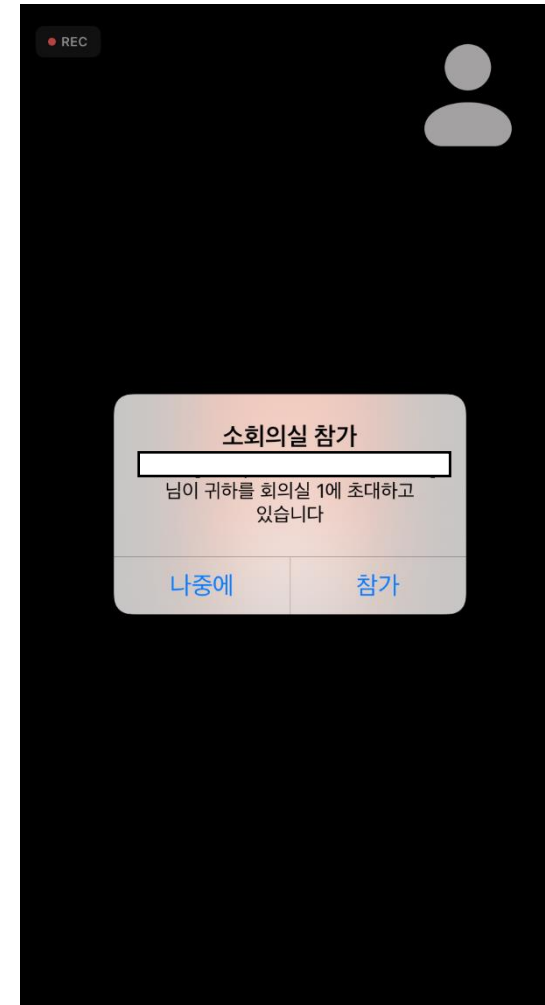



## 4. 카메라 접근 허용

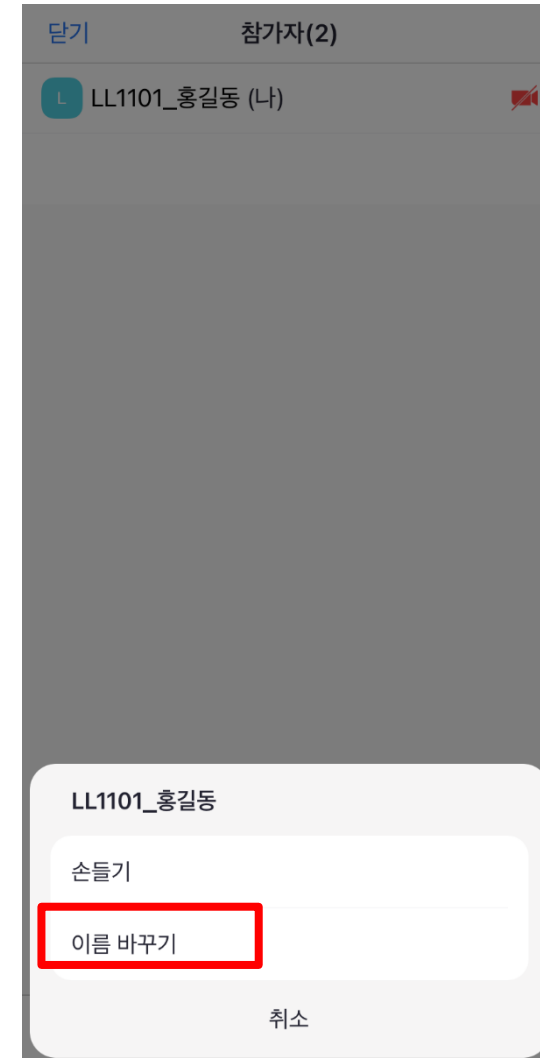
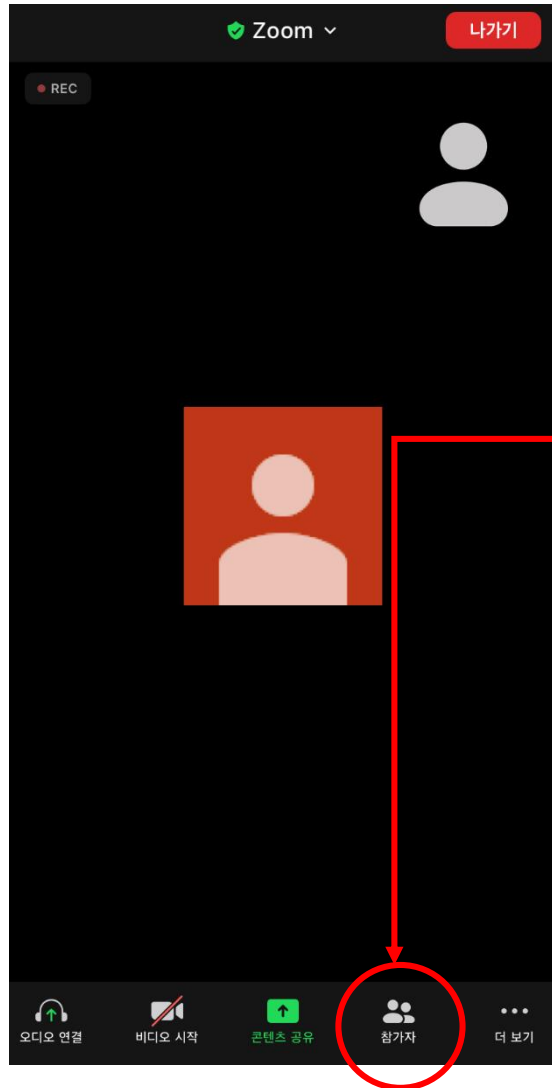


## 5. 미팅방에서 대기

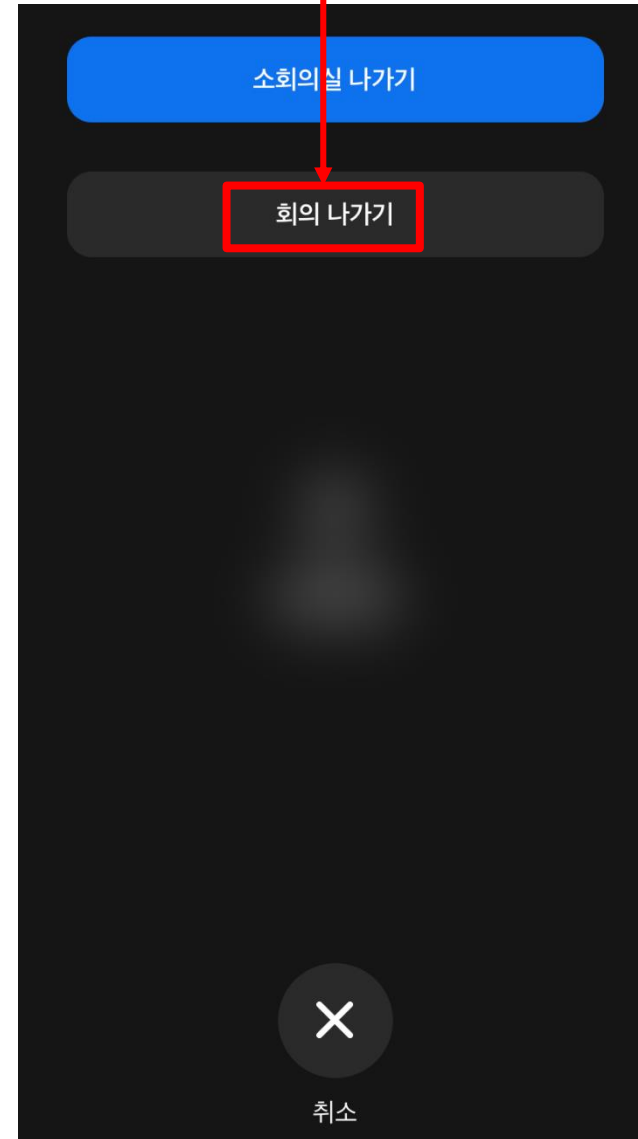

**\* 해당 순서가 되면 교수님께서 소회의실 입장을 허가할 예정**



(참고) 이전에 이름을 입력하지 못하였을 경우



## 6. 소회의실 입장 → 면접 → [회의 나가기]



# 주의사항

1. zoom 매뉴얼 미숙지로 인한 면접 미참가에 대해서는 재응시가 불가합니다.
2. 수험번호 순서대로 면접이 진행되며, 해당 수험번호의 학생이 대기실에 없을 경우 결시처리 됩니다.
3. 반드시 시험 이전에 zoom 테스트를 진행하여 주시기 바랍니다.
4. 원활한 면접 진행을 위해 면접에 불참시 kulegal@korea.ac.kr로 학과/성명을 기재하여 전송하여 주시기 바랍니다.